ual Reports Librar







Bank of Maharashtra

(A Govt. of India Undertaking)



निदेशक मंडल BOARD OF DIRECTORS



श्री एस. सी. बसु (अध्यक्ष व प्रबंध निदेशक) Shri S. C. Basu (Chairman & Managing Director)



डॉ. तरुण <mark>दा</mark>स Dr. Tarun Das



श्री डी. पी<mark>. एस. रा</mark>ठौर Shri D<mark>. P. S. Ratho</mark>re



श्री ए. के. एस. राव (कार्यपालक निदेशक) Shri A. K. S. Rao (Executive Director)



श्रीवी. आर. उटगी Shri V. R. Utagi



श्री एस. एस. देसाई Shri S. S. Desai



श्री ए. के. पंडित Shri A. K. Pandit



श्री ज्ञान प्रकाश Shri Gyan Prakash



श्री सुनील के. वशिष्ठ Shri Sunil K. Vashisht



श्री के. एस. ओबेरॉय Shri K. S. Oberoi



श्री जी. डी. शर्मा Shri G. D. Sharma



श्री योगेश चंद्र Shri Yogesh Chandra (From 11.8.1999 to 20.3.2002)



डॉ. बी. एम. भंडारी Dr. B. M. Bhandary




श्री ए. वी. सरदेसाई Shri A. V. Sardesai (From 24.7.2000 to 31.5.2001)

The site of the second secon

निदेशक मंडल वर्ष 2001 - 2002 के तुलनपत्र पर हस्ताक्षर करते हुए Board of Directors signing Balance Sheet 2001-2002








aia interaction of the second second

निदेशक मंडल वर्ष 2001 - 2002 के तुलनपत्र पर हस्ताक्षर करते हुए Board of Directors signing Balance Sheet 2001-2002





The site of the set of

निदेशक मंडल BOARD OF DIRECTORS

श्री एस. सी. बसु Shri S. C. Basu (अध्यक्ष व प्रबंध निदेशक) (Chairman & Managing Director) श्री ए. के. एस. राव Shri A . K. S. Rao (कार्यपालक निदेशक) (Executive Director) डॉ. तरुण दास Dr. Tarun Das श्री डी. पी. एस. राटौर Shri D. P. S. Rathore (1.6.2001 से) श्री वी. आर. उटगी Shri V. R. Utagi श्री एस. एस. देसाई Shri S. S. Desai श्री ए. के. पंडित Shri A. K. Pandit श्री सुनील के. वशिष्ट Shri Sunil K. Vashisht श्री जी. डी. शर्मा Shri G. D. Sharma डॉ. बी. एम. भंडारी Dr. B. M. Bhandary श्री ज्ञान प्रकाश Shri Gyan Prakash श्री के. एस. ओबेरॉय Shri K. S. Oberoi श्री योगेश चंद्र Shri Yogesh Chandra (11.8.1999 से 30.3.2002 तक) श्री ए. वी. सरदेसाई Shri A . V. Sardesai (24.7.2000 से 31.5.2001 तक)

लेखा परीक्षक AUDITORS

मे. के. बी. चांदना एंड कंपनी, नई दिल्ली M/s K. B. Chandna & Co., N. Delhi मे. एस. आर. गोयल एंड कंपनी, जयपुर M/s S. R. Goyal & Co., Jaipur मे. श्रीधर एंड संतानम, चेन्नई M/s Sridhar & Santhanam, Chennai मे. एन. कुमार छाबड़ा एंड कंपनी, चंडीगढ़ M/s N. Kumar Chhabra & Co., Chandigarh मे. कोरके एंड रावल कंपनी, मुंबई M/s Korke & Raval Co., Mumbai मे. के. एन. गुटगुटिया एंड कंपनी, कोलकाता M/s K. N. Gutgutia & Co., Kolkata

बैंक ऑफ महाराष्ट्र

(भारत सरकार का उपक्रम) प्रधान कार्यालय : 'लोकमंगल', 1501, शिवाजीनगर, पुणे 411 005 वेब : www.maharashtrabank.com

Bank of Maharashtra

(A Govt. of India undertaking) Head Office : 'Lokmangal', 1501, Shivajinagar, Pune 411 005 Web : www.maharashtrabank.com



श्री पी. के. नेने Shri P. K. Nene



श्री के. पार्थसारथी Shri K. Parthasarathy



श्री ए. के. भूमकर Shri A . K . Bhoomkar



श्री आर. डी. वेलणकर Shri R. D. Velankar

महाप्रबंधक GENERAL MANAGERS



श्री आर. एम. नायक Shri R. M. Nayak



श्री ए. वी. दुगाडे Shri A . V. Dugade



श्री ए. वाय. कोल्हटकर Shri A . Y. Kolhatkar



श्री एम. पी. काळे Shri M. P. Kale



श्री वी. बी. लाल सक्सेना Shri V. B. Lal Seksena



श्री वी. वी. करंदीकर Shri V. V. Karandikar



श्री एस. आर. जोशी Shri S. R. Joshi



श्री ए. एस. बनर्जी Shri A . S. Banerjee







श्री जे. के. शेठ* Shri J. K. Sheth*



श्री ए. टी. हलसगीकर Shri A. T. Halasgikar



श्री आर. एच. कुलकर्णी Shri R. H. Kulkarni



श्री बी. के. महाजन Shri B. K. Mahajan



श्री आर. एन. तावडे Shri R. N. Tawade



श्री एम. एस. जोशी Shri M. S. Joshi



श्रीमती एस. ए. पानसे Smt. S. A. Panse



श्री एस. डी. सरनोबत Shri S. D. Sarnobat



श्री आर. पार्थसारथी Shri R. Parthasarathy



श्री ए. आर. जोशी Shri A. R. Joshi



श्री बी. के. पिपरैया Shri B. K. Piparaiya



श्री टी, के. मुखर्जी Shri T. K. Mukherjee



श्री वी. ई. दळवी Shri V. E. Dalvi



श्री एस. बी. मुळे Shri S. B. Muley (upto 31.5.2001)



श्री वी. वाय. छापेकर Shri V. Y. Chhapekar



श्री के. एच. वझे Shri K . H. Waze




श्री ए. एम. गोखले Shri A. M. Gokhale



श्री एस. राजगोपाल Shri S. RajGopal







Shri G. N. Shanbhag



श्री एम. ए. सरदेसाई Shri M. A. Sardesai




श्री एम. वी. ढोबळे Shri M. V. Dhoble



श्री वी. कन्मन Shri V. Kannan







Up las at Reports Library

महाप्रबंधक

श्री पी. के. नेने (30.4.2001 तक) श्री आर. एम. नायक श्री ए. वाय. कोल्हटकर श्री के. पार्थसारथी श्री ए. वी. दुगाडे श्री एम. पी. काळे श्री ए. के.भूमकर श्री वी. बी. लाल सक्सेना श्री वी. बी. लाल सक्सेना श्री आर. डी. वेलणकर श्री वी. वी. करंदीकर श्री ए. एस. बनर्जी

उप महाप्रबंधक

श्री जे. के. शेठ (स्टेट बैंक ऑफ त्रावणकोर में प्रतिनियुक्ति पर) श्री आर. एन. तावडे श्री ए. <mark>आर</mark>. जोशी श्री वी. वाय. छापेकर श्री जी. एन. शानभाग श्री ए.टी. हलसगीकर श्री एम. एस. जोशी श्री बी . के . पिपरैया श्री के.एच.वझे श्री एम . ए . सरदेसाई श्री आर. एच. कुलकर्णी श्रीमती एस. ए. पानसे श्री टी . के . मुखर्जी श्री ए.एम.गोखले श्री एम . वी . ढोबळे श्री बी. के. महाजन श्री एस . डी . सरनोबत श्री वी.ई.दळवी श्री एस . राजगोपाल (मैजिक ई-मनी लिमिटेड में प्रतिनियुक्ति पर) श्री वी. कन्नन

GENERAL MANAGERS

Shri P. K. Nene (upto 30.4.2001)
Shri R. M. Nayak
Shri A. Y. Kolhatkar
Shri K. Parthasarathy
Shri A. V. Dugade
Shri M. P. Kale
Shri A. K. Bhoomkar
Shri V. B. Lal Seksena
Shri S. R. Joshi
Shri R. D. Velankar
Shri V. V. Karandikar
Shri A. S. Banerjee

DEPUTY GENERAL MANAGERS

Shri J. K. Sheth (On deputation to State Bank of Travancore) Shri R. N. Tawade Shri A. R. Joshi Shri V. Y. Chhapekar Shri G. N. Shanbhag Shri A. T. Halasgikar Shri M. S. Joshi Shri B. K. Piparaiya Shri K. H. Waze Shri M. A. Sardesai Shri R. H. Kulkarni Smt. S. A. Panse Shri T. K. Mukherjee Shri A. M. Gokhale Shri M. V. Dhoble Shri B. K. Mahajan Shri S. D. Sarnobat Shri V. E. Dalvi Shri S. Rajgopal (On deputation to MAGIC E-MONEY LIMITED) Shri V. Kannan

U DE BANHOF MARGENTRONTS LIDEUT

श्री आर . पार्थसारथी Sł श्री एस . बी . मुळे (31.5.2001 तक) Sł

सहायक महाप्रबंधक

श्री एस . एम . भूर्के डॉ. वी. ए. देशपांडे श्री वी. के. आंबेकर श्री वी.सी. चिटणवीस श्री वी. आर. गुप्ता श्री एस . के . पुणेकर श्री आर. मुरलीधरन श्री ए.एम.जोशी (मराठवाड़ा ग्रामीण बैंक में प्रतिनियुक्ति पर) श्री एस .आर . काशीकर श्री आर. जयशंकर श्री डी. एस. मंगरुळकर श्री ए. एल. बापट श्री आर. रमेश श्री एस.पी.नाथ श्री डी.एम.गोखले श्री एन.पी.साठे श्री ए. आर. अचवल श्री एस.एम.भावे श्री पी. एन. कुलकर्णी श्री प्रमोद कुमार अलावादी श्री यू.वाय.पवार श्री बी. आर. कुलकर्णी श्री एच. एन. सुखदेवे श्री पी.वी.शिंदे श्री पडण मजीद खान श्री आर.वी.गांवकर श्री पी.एस.वेंगूर्लेकर श्री ए.बी.पाटील (31.5.2001 तक) श्री वी. एल. दिवाण (15.6.2001 तक) श्री पी. पी. कराडकर (31.1.2002 तक) श्री एस . बी . दाते (15.3.2002 तक) Shri R. Parthasarathy Shri S. B. Muley (upto 31.5.2001)

ASSISTANT GENERAL MANAGERS

Shri S. M. Bhurke Dr. V. A. Deshpande Shri V. K. Ambekar Shri V. C. Chitnavis Shri V. R. Gupta Shri S. K. Punekar Shri R. Murlidharan Shri A. M. Joshi (On deputation to Marathwada Gramin Bank) Shri S. R. Kashikar Shri R. Jeyashankar Shri D. S. Mangrulkar Shri A. L. Bapat Shri R. Ramesh Shri S. P. Nath Shri D. M. Gokhale Shri N. P. Sathe Shri A. R. Achwal Shri S. M. Bhave Shri P. N. Kulkarni Shri Pramod Kumar Alawadi Shri U. Y. Pawar Shri B. R. Kulkarni Shri H. N. Sukhdeve Shri P. V. Shinde Shri Pattan Majeed Khan Shri R. V. Gaonkar Shri P. S. Vengurlekar Shri A. B. Patil (upto 31.5.2001) Shri V. L. Diwan (upto 15.6.2001) Shri P. P. Karadkar (upto 31.1.2002) Shri S. B. Date (upto 15.3.2002)

Use anter the property Libration of the state of the stat

निदेशकों की रिपोर्ट

वृहत् आर्थिक परिदृश्य

सकल घरेलू उत्पाद की वृद्धि पिछले दो वर्ष की क्रमशः 4.0 और 6.4 प्रतिशत की तुलना में वर्ष 2001-2002 में 5.4 प्रतिशत रही । वर्ष 2001-2002 में औद्योगिक क्षेत्र की समग्र वृद्धि पिछले वर्ष की तुलना में काफी कम रहने का अनुमान लगाया गया । केन्द्रीय सांख्यिकीय संगठन के प्रारंभिक अनुमानों के अनुसार पिछले वर्ष की कृषि क्षेत्र की नकारात्मक वृद्धि 0.2 प्रतिशत की तुलना में वर्ष 2001-2002 के दौरान वृद्धि 5.7 प्रतिशत रही है । वर्ष के दौरान सेवा क्षेत्र ने पर्याप्त वद्धि दर्ज की हैं ।

मुद्रा स्फीति

थोक मूल्य सूचकांक (आधार 1993-94 = 100) में परिवर्तन में मापी गई अंक दर अंक आधार पर मुद्रास्फीति की वार्षिक दर वर्ष पूर्व की 4.9 प्रतिशत की तुलना में वर्ष 2002 में 1.4 प्रतिशत रही।

थोक मूल्य सूचकांक में कमी मुख्यतः ईंधन, ऊर्जा, बिजली व चिकनाई के पदार्थ उपसमूह (भार 14.2) के मूल्यों में वर्ष पूर्व की 15.0 प्रतिशत वृद्धि की तुलना में इस वर्ष हुई 3.8 प्रतिशत की मामूली वृद्धि के कारण आई । उपभोक्ता मूल्य सूचकांक के अंतर्गत प्रतिबिंबित मुद्रास्फीति फरवरी 2002 के अंत तक अंक दर अंक आधार पर 5.2 प्रतिशत और औसत आधार पर 4.1 प्रतिशत उच्च रही ।

राजकोषीय घाटा

संघीय बजट में उल्लेखित संशोधित अनुमानों के अनुसार वर्ष 2001-02 के लिए केन्द्र सरकार का राजकोषीय घाटा रु.1,31,721 करोड़ रहा जबकि बजट अनुमान रु.1,16,314 करोड़ का था । पर्याप्त मात्रा में तरलता एवं ऋणों की कम मांग की वजह से केन्द्र व राज्य सरकारों द्वारा ली गई कुल उधारी में आई रु.19,353 करोड़ की कमी के कारण ब्याज दरों पर गलत दबाव नहीं पड़ा ।

मुद्रा आपूर्ति

वर्ष 2001-02 के दौरान अंक दर अंक आधार पर मुद्रा आपूर्ति

DIRECTORS' REPORT 2001-2002

Macro Economic Scenario

The GDP growth in the year 2001-02 is around 5.4 per cent as compared with 4.0 per cent and 6.4 per cent in the previous two years. The overall growth performance of the industrial sector during 2001-02 is estimated to be very low as compared to the previous year. As per Central Statistical Organisation's preliminary estimates, the growth in agricultural sector was at 5.7 per cent during 2001-02 as against a negative growth of 0.2 per cent in the previous year. During the year service sector has recorded a reasonable growth.

Inflation

The annual rate of inflation on a point-to-point basis as measured by variations in the wholesale price index (base 1993-94 = 100) worked out to 1.4 per cent in 2002 as against 4.9 per cent a year ago.

The decline in WPI was mainly due to low increase in prices of fuel, power, light and lubricants sub-group (weight 14.2) which recorded a nominal increase of 3.8 per cent against 15.0 per cent increase a year ago. Inflation as reflected in consumer price index (CPI) was higher at 5.2 per cent on a point-to-point basis and 4.1 per cent on an average basis up to February 2002.

Fiscal Deficit

As per the revised estimates mentioned in the Union Budget, the fiscal deficit of the Central Government for 2001-02 was estimated at Rs.1,31,721 crore as against the budget estimate of Rs.1,16,314 crore. The combined slippage in the borrowing of the center and states by as much as Rs.19,353 crore did not exert undue pressure on interest rates because of availability of ample liquidity and depressed credit demand.

Money Supply

During 2001-02, the annual growth in money

U BANADFMARCER DTROTTS Libert

(एम3) में वार्षिक वृद्धि वर्ष पूर्व की 16.8 प्रतिशत की तुलना में 14.0 प्रतिशत की रही । घटकों में से अनुसूचित वाणिज्यिक बैंकों की समग्र जमाराशियों में पिछले वर्ष इंडिया मिलेनियम जमाराशियों के प्रवाह के कारण 18.4 प्रतिशत वृद्धि की तुलना में इस वर्ष वृद्धि 14.3 प्रतिशत पर निम्नतर रही ।

निधियों का प्रवाह

सरकारी क्षेत्र के उपक्रमों और निजी कंपनी क्षेत्र के बांडों / डिबेंचरों / शेयरों और वाणिज्यिक पत्रों आदि में बैंकों के निवेश सहित वाणिज्यिक क्षेत्र को अनुसूचित वाणिज्यिक बैंकों से निधियों का कुल प्रवाह पिछले वर्ष के रु.75,791 करोड़ (16.1 प्रतिशत) की तुलना में रु.65,862 करोड़ (12.0 प्रतिशत) होने का अनुमान है । पूंजी निर्गमों, सार्वभौमिक निक्षेपागार रसीदों (जीडीआर) और वित्तीय संस्थाओं से उधार सहित वाणिज्यिक क्षेत्र को संसाधनों का कुल प्रवाह वर्ष पूर्व के रु.1,71,928 करोड़ की तुलना में इस वर्ष रु.1,37,429 करोड रहा ।

बाह्य गतिविधियां

वर्ष के पूर्वार्ध के दौरान विश्व अर्थव्यवस्था में काफी मंदी आई थी किंतु वर्ष के उत्तरार्ध में भी विश्व अर्थ व्यवस्था में तेजी के अनुमान मामूली थे। सितंबर 11 की घटना (विश्व ट्रेड सेन्टर पर आतंकवादियों का हमला) के कारण सेवा व व्यापार क्षेत्र पर पड़े विपरीत प्रभाव के कारण आर्थिक मन्दी की प्रवृत्तियों का असर बढ़ गया। इसके उपरांत भी भारतीय रिज़र्व बैंक में रखे विदेशी मुद्रा भंडार में 11.5 बिलियन अमेरीकी डालर की वृद्धि हुई। यह किसी एक वर्ष में हुई सर्वाधिक वृद्धि थी, जो भारत में भुगतान संतुलन प्रबंधन में घरेलू तथा अंतरराष्ट्रीय विश्वास का प्रतीक भी है।

विदेशी मुद्रा भण्डार

व्यापारिक घाटे में कमी और पूंजी व अन्य के अच्छे प्रवाह के कारण वर्ष 2001-02 के दौरान भारत के विदेशी मुद्रा भण्डार में भारी वृद्धि जारी रही । विदेशी मुद्रा भण्डार में 11.8 बिलियन अमेरिकी डालर्स की वृद्धि हुई, मार्च 2001 के अंत में 42.3 बिलियन अमेरिकी डालर्स का विदेशी मुद्रा भण्डार था जो मार्च 2002 तक बढ़कर 54.1 supply (M3) on a point-to-point basis was at 14.0 per cent as against 16.8 per cent a year ago. Among the components, the growth in aggregate deposits of the scheduled commercial banks at 14.3 per cent was lower than that of 18.4 per cent in the previous year during which deposits were augmented by India Millennium Deposit inflows.

Flow of Funds

The total flow of funds from Scheduled Commercial Banks to the commercial sector including banks' investments in bonds/debentures/ shares of public sector undertakings and private corporate sector, commercial paper, etc. is estimated at about Rs.65,862 crore (12.0 per cent) as against Rs.75,791 crore (16.1 per cent) in the previous year. Total flow of resources to the commercial sector, including capital issues, global depository receipts (GDRs) and borrowings from financial institutions is placed at Rs.1,37,429 crore as compared with Rs.1,71,928 crore in the previous year.

External Developments

While the world economy had slowed down considerably during the first half of the year 2001, the expectation of revival was modest for the second half. The recessionary trends were compounded by the adverse impact of September 11 (terrorists' attack on World Trade Centre) events, on services and trade. Despite this, the foreign currency assets with Reserve Bank of India increased by US \$ 11.5 billion. This is the highest increase recorded in a single year and is an evidence of strong domestic and international confidence in India's management of its balance of payments.

Forex Reserves

India's foreign exchange reserves continued to record a healthy growth during 2001-02 due to moderation in trade deficit and strong capital and other inflows. Foreign exchange reserves increased by as much as US \$ 11.8 billion from US \$ 42.3 billion in end-March 2001 to US \$ 54.1 billion by end-March 2002. In the last four years since the