
# वार्षिक स्विट Annual Report 2007-2008

Report Junction.com



### निदेशक मंडल BOARD OF DIRECTORS

श्री एम, डी. मल्या अध्यक्ष व प्रबंध निदेशक Shri. M.D.Mallya

Chairman and Managing Director

श्री राजीव मधोक कार्यपालक निदेशक Shri. Rajiv Madhok Executive Director

श्रीमती सकति लिखि सरकार नामित निदेशक ( 05.07.2007 से) Mrs. Sukriti Likhi Govt. Nominee Director (w.e.f. 05.07.2007)

श्री एस. के. गोगिया भा.रि.बैं. नामित निदेशक Shri. S.K.Gogia

**RBI** Nominee Director

श्री डी. आर. तुळजापुरकर कर्मकार निदेशक Shri. D.R.Tuljapurkar Workman Employee Director

श्री ए. ए. अजीजी निदेशक Shri. A.A.Azizi Director

श्री आर. के. देशपांडे

निदेशक

Shri. R. K. Deshpande

Director

श्री टी. परमेश्वर राव निदेशक (13.11.2007 से) Shri. T. Parameswara Rao

Director

(w.e.f. 13.11.2007) श्री चित्तरंजन पटवारी

निदेशक

( 23.01.2008 से) Shri. Chittaranjan Patwari

Director

(w.e.f. 23.01.2008)

श्री ए. के. पंडित निदेशक

(07.01.08 तक और दि. 01.02.2008 से) Shri. A.K.Pandit

Director

(upto 07.01.2008 and

w.e.f. 01.02.2008)

डॉ. डी.एस.पटेल

निदेशक (01.02.2008 से) Dr. D.S.Patel Director

(w.e.f. 01.02.2008)

डॉ एस.यू.देशपांडे अधिकारी कर्मचारी निदेशक (17.03.2008 से) Dr. S.U.Deshpande

Officer Employee Director (w.e.f. 17.03.2008)

श्री तरूण बजाज सरकार नामित निदेशक ( 04.07.2007तक) Shri. Tarun Bajaj Govt. Nominee Director (upto 04.07.2007)

श्री ए.एल.पाटील निदेशक (07.01.2008 तक) Shri. A.L.Patil Director

(upto 07.01.2008)

श्री पी. एन. देशपांडे अधिकारी कर्मचारी निदेशक (16.03.2008 तक)

Shri. P.N.Deshpande Officer Employee Director

(upto 16.03.2008)



### संवैधानिक लेखा परीक्षक STATUTORY AUDITORS

एस. के. मेहता एण्ड कंपनी

नई दिल्ली सनदी लेखाकार

S.K.Mehta & Co New Delhi

Chartered Accountants

सी. आर. सागदेव एण्ड कंपनी

नागपर सनदी लेखाकार C.R.Sagdeo & Co Nagpur Chartered Accountants

शाह, बाहेती, चांडक एण्ड कंपनी

नागपुर सनदी लेखाकार

Shah Baheti Chandak & Co

Nagpur

Chartered Accountants

वाही एण्ड गुप्ता

नई दिल्ली सनदी लेखाकार

Wahi & Gupta New Delhi

Chartered Accountants

वी सी गौतम एण्ड कंपनी

नई दिल्ली सनदी लेखाकार V.C.Gautam & Co

New Delhi

Chartered Accountants

बैंक ऑफ महाराष्ट

निवेशक सेवाएं विभाग, केन्द्रीय कार्यालय 'लोकमंगल', 1501, शिवाजीनगर, पूणे 411 005 फोन: 020- 25511360 फैक्स: 020 - 25513122

टोल फ्री क्रमांक 18002334525 ई-मेल : compsec @ mahabank.co.in

investor\_services@mahabank.co.in

वेब : www.bankofmaharashtra.in

BANK OF MAHARASHTRA

Investor Services Department Central Office 'Lokmangal', 1501, Shivajinagar, Pune 411 005 Phone: 020- 25511360 Fax: 020 - 25513122

Toll Free 18002334525 e-mail: compsec @ mahabank.co.in investor services@mahabank.co.in

Website: www.bankofmaharashtra.in

रजिस्ट्रार एण्ड ट्रान्सफर एजेंट मे. एमसीएस लिमिटेड,

(कक्ष : बैंक ऑफ महाराष्ट्र) 'हार्मनी', प्लॉट नं. 6, सेक्टर नं.- 1, खंडा कॉलोनी, न्यु पनवेल (पश्चिम), नवी मुंबई - 410 206 फोन: (022) 27492003 - 10 फैक्स: (022) 27492005

ई-मेल: mcsmum@vsnl.com

REGISTRAR AND TRANSFER AGENTS M/s. MCS Ltd

(Unit: Bank of Maharashtra) 'Harmony', Plot No.6, Sector No. 1, Khanda Colony, New Panvel (W), New Mumbai 410 206 Phone: 022-27492003 - 10 Fax: 022-27492005

# महाप्रवंधक GENERAL MANAGERS

श्री ए. एस. बनर्जी Shri A. S. Banerjee	श्री वी. कण्णन Shri V. Kannan	श्री वी. ई. दलवी Shri V. E. Dalvi	श्री एम. ए. सरदेसाई (30.09.2007 तक) Shri M. A. Sardèsai	श्री एस. मोहन्ती, मुख्य सतर्कता अधिकारी Shri S. Mohanty,
श्री बी. के. पिपरैया Shri B. K. Piparaiya	श्री एम. एस. जोशी Shri M. S. Joshi	श्री ए. टी. हलसगीकर Shri A. T. Halasgikar	(upto 30.09.2007)	Chief Vigilance Officer
श्रीमती एस. ए. पानसे Mrs. S. A. Panse	श्री के. एच. वझे Shri K. H. Vaze	श्री वी. वाय. छापेकर Shri V. Y. Chhapekar	श्री आर. डी. वेलणकर (30.11.2007 तक) Shri R. D. Velankar (upto 30.11.2007)	

क्र. / No.	विषय सूची	CONTENTS	पृष्ठ क्र. / Page No.
1.	अध्यक्ष व प्रबंध निदेशक का वक्तव्य	Chairman & Managing Director's Statement	2
2.	सूचना	Notice	4
3.	प्रगति एक दृष्टि में	Progress at a Glance	. 6
4.	निदेशकों की रिपोर्ट	Directors' Report	. 7
	प्रबंध चर्चा और विश्लेषण	Management Discussions and Analysis	7
	बैंक का कार्य निष्पादन	Performance of the Bank	10
	संगठन और समर्थन सेवाएं	Organisation and support system	14
	सामाजिक <mark>ब</mark> ैंकिंग	Social Banking	22
	बैंक की महत्वपूर्ण योजनाएं / परियोजनाएं	Important schemes / projects of the Bank	23
	सहायक कंपनियां, संयुक्त उद्यम और	Subsidiaries, joint ventures and	
	प्रायोजित संस्थान	Sponsored Institutions	26
	राजभाषा का प्रगामी प्रयोग	Progressive use of Official language	26
	निदेशक मंडल में परिवर्तन	Changes in the Board of Directors	27
5.	कार्पोरेट गवर्नन्स पर टिप्पणी	Note on Corporate Governance	29
6.	तुलनपत्र	Balance Sheet	48
7.	लाभ हानि खाता	Profit and Loss Account	49
8.	महत्वपूर्ण लेखा नीतियाँ	Significant Accounting Policies	58
9.	लेखों पर टिप्पणियाँ	Notes on Accounts	62
10.	नकदी प्रवाह विवरण	Cash Flow Statement	80
11.	लेखा परीक्षकों की रिपोर्ट	Auditors' Report	82
12.	बैंक के समेकित वित्तीय विवरण	Consolidated Financial Statement of the Banl	k 84
13.	इलेक्ट्रॉनिक समाशोधन सेवा सुविधा	Electronic Clearing Service ( ECS form)	108
14.	प्रॉक्सी फार्म	Proxy Form	109
15	जपस्थिति पर्ची	Attendance slin	111

### अध्यक्ष व प्रबंध निदेशक का वक्तव्य

### CHAIRMAN AND MANAGING DIRECTOR'S STATEMENT

ं30 अप्रैल 2008

प्रिय शेयर धारको,

दिनाक 31.03.2008 को समाप्त वर्ष के लिए लेखा परीक्षित वित्तीय विवरणों के साथ बैंक की वार्षिक रिपोर्ट प्रस्तुत करते हुए मुझे हार्दिक खुशी है.

बैंक ने जबरदस्त कारोबारी वृध्दि दर्शाई है. पिछले दो वर्षों के दौरान संचयी वार्षिक वृध्दि दर 27.55 प्रतिशत रही है. आपके हार्दिक समर्थन, ग्राहकों के संरक्षण और स्टाफ सदस्यों कि सिक्रय सहभागिता के साथ बैंक ने वर्ष 2007-08 के दौरान चहुमुखी प्रगति हासिल की है. कार्य निष्पादन की प्रमुख बातें निम्नलिखित है:-

- कुल कारोबार 31.03.2007 के रु.57,382 करोड़ से 31.03.2008 को बढ़कर रु.71,556 करोड़ का हो गया. इस प्रकार पिछले वर्ष की तुलना में 24.70 प्रतिशत की वृध्दि दर्ज हुई.
- जमाराशियों में 23.11 प्रतिशत की वृध्दि दर्ज की गई और जमाराशियां 31.03.2007 का स्तर रु.33,919 करोड़ से बढ़कर 31.03.2008 को रु.41,758 करोड़ का हो गया. कम लागत वाली (बचत खाता और चालु खाता) जमाराशियों का हिस्सा 42.15 प्रतिशत था.
- वर्ष के दौरान सकल अग्रिमों में रु.6,336 करोड़ की वृष्टिद हुई. दिनांक 31.03.2008 को सकल अग्रिम 31.03.2007 के रु.23,462 करोड़ के मुकाबले रु.29,798 करोड़ के रहे. इस प्रकार 27.00 प्रतिशत की वृष्टिद दर्ज हुई.
- 4.. वर्ष 2007-08 के दौरान कोर गतिविधियों में सुदृढ़ वृध्दि के कारण गत वर्ष की तुलना में 27.91 प्रतिशत की वृध्दि दर्शात हुए कुल आय रु.3820.75 करोड़ की रही.
- 5. पिछले वर्ष पर 20.80 प्रतिशत की वृध्दि दर्शाते हुए वर्ष 2007-08 के दौरान रु.328.39 करोड़ का निवल लाम हुआ.
- 6. अग्रिमों की आस्ति गुणवत्ता में प्रभावी सुधार हुआ. 31.03.2008 को सकल अनर्जक अग्रिम 31.03.2007 को समाप्त वर्ष के 3.50 प्रतिशत से घटकर 2.57 प्रतिशत रह गए. निवल अनर्जक अग्रिम भी 31.03.2007 के 1.21 प्रतिशत से घटकर 31.03.2008 को 0.87 प्रतिशत तक रहे
- संशोधित लेखा मानक 15 के अनुसार कर्मचारी लाभों के संबंध में प्रारक्षित निधियों को नामे करते हुए परिवर्तनीय देयताओं का पूर्ण प्रावधान किया गया. परिणामस्वरूप पूंजी पर्याप्तता अनुपात 31.03.2007 के 12.06 प्रतिशत से घट कर 10.26 प्रतिशत का हो गया.
- 8. प्रति कर्मचारी कारोबार गत वर्ष के रु.4.05 करोड़ की तुलना में बढ़कर रु. 5.16 करोड़ का हो गया.
- 10 उप शाखाओं को पूर्ण शाखा में बदलने के सहित 30 नई शाखाएं खुली. परिणामस्वरूप शाखा नेटवर्क 1375 शाखाओं का हो गया.
- 10. वर्ष के दौरान 43 एटीएम चालू किए गए. परिणामस्वरूप 31.03.2008 को एटीएम नेटवर्क 345 का हो गया. राष्ट्रीय वित्तीय स्वीच और एमआईटीआर नेटवर्क की सदस्यता के कारण हमारे कार्ड धारक वीसा कनेक्टिविटी के अतिरिक्त अब अन्य सदस्यों के एटीएम का भी लाभ उठा सकेंगे.
- वर्ष 2007-08 के दौरान 584 शाखाओं को कोर बैंकिंग समाधान के अंतर्गत लाया गया.
  परिणामस्वरूप 31.03.2008 को सीबीएस शाखाओं की संख्या 650 हो गई. बैंक के कुल कारोबार का 82 प्रतिशत हिस्सा सीबीएस शाखाओं ने संचलित किया.

30 April 2008

Dear Shareholders,

I am very happy to present the Annual Report of the Bank together with audited financial statements for the year ended 31.3.2008.

The Bank exhibited a robust growth in business. During the last two years, cumulative annual growth rate has been 27.55 per cent. The Bank has recorded an all round progress of the business during the year 2007-08 with your whole hearted support, patronage of customers and active participation of all the staff members. The highlights of the performance are as under:

- Total business increased to Rs.71,556 crore as on 31.3.2008 from Rs.57,382 crore as on 31.3.2007 thereby recording a growth of 24.70 per cent.
- Total Deposits registered a growth of 23.11 per cent, from Rs.33,919 crore as on 31.3.2007 to Rs.41,758 crore as on 31.3.2008. The share of low cost deposits (current and saving deposits) was 42.15 per cent.
- The Gross advances showed a rise of Rs.6,336 crore during the year. As on 31.3.2008, gross advances stood at Rs.29,798 crore as against Rs.23,462 crore as on 31.3.2007, recording a rise of 27.00 per cent.
- Total income was Rs.3,820.75 crore for the year 2007-08 showing a growth of 27.91 per cent over the previous year reflecting a robust growth in the core activities.
- Net profit was Rs.328.39 crore for the year showing a rise of 20.80 per cent over the previous year.
- Asset quality has improved substantially. As on 31.3.2008, gross NPAs declined to 2.57 per cent as against 3.50 per cent as on 31.3.2007. Net NPAs also declined to 0.87 per cent as on 31.3.2008 from 1.21 per cent as on 31.3.2007.
- 7. Transitional liability provision was made in respect of employee benefits as per Revised Accounting Standards (AS-15) by debiting to Reserves and as a result, the capital adequacy ratio has come down to 10.26 per cent from 12.06 per cent as on 31.3.2007.
- Per employee business increased to Rs.5.16 crore for the year as against Rs.4.05 crore for the previous year.
- Thirty new branches were opened including upgradation of ten extension counters, thus, taking the branch network to 1375.
- 10. During the year, 43 New ATMs were operationalised thereby, taking the ATM network to 345 as on 31.3.2008. The Bank also joined National financial Switch (NFS) and MITR networks to enable our cardholders to access ATMs of other members in addition to VISA connectivity.
- 584 branches were rolled out under Core Banking Solution (CBS) during the year 2007-08, taking total number of CBS branches to 650 covering 82 per cent of the Bank's total business as on 31.03.2008.

12. महाराष्ट्र राज्य स्तरीय बैंकर समिति के समन्वयक और महाराष्ट्र राज्य के 6 जिलों में अग्रणी बैंक का कार्य बैंक ने प्रभावी रूप से किया है. सामाजिक बैंकिंग के अंतर्गत आने वाले उधारी कार्यक्रमों में बैंक सक्रिय सहभाग ले रहा है.

कार्य परिणामों ने लाभप्रदता के सभी मानदंडों पर सकारात्मक प्रभाव डाला. आपके निदेशकों ने वर्ष 2007-08 के लिए 20 प्रतिशत का लामांश की सिफारिश की है और मैं आपके अनुमोदन हेतु अनुरोध करता हूँ.

मैं आपके समर्थन और संरक्षण की अपेक्षा रखता हूँ.

आदर सहित,

भवदीय.

SU. St. Horal

(एम. डी. मल्या)

12. The Bank effectively handled the work of Convener, State Level Bankers' Committee for Maharashtra and lead bank responsibility in all the six districts of Maharashtra. The Bank actively participated in all lending programmes under social banking.

The working results have impacted all the profitability parameters favourably. Your Directors have recommended dividend of 20% for the year 2007-08 and I request you to approve the same.

I solicit your support and patronage as hitherto,

With warm regards,

Yours sincerely,

25 selle

(M. D. Mallya)

3

# बैंक ऑफ महाराष्ट्र

# प्रधान कार्यालय : लोकमंगल, 1501, शिवाजीनगर, पुणे-411005

### नोटिस

एतदद्वारा नोटिस दिया जाता है कि बैंक ऑफ महाराष्ट्र के शेयरधारकों की चौथी साधारण आम समा सोमवार दिनांक 9 जुन, 2008 को सुबह 10.00 बजे, आप्पासाहेब जोग समागृह, लोकमंगल, 1501, शिवाजीनगर, पूर्ण - 411 005 में निम्नलिखित कार्य संव्यवहार संपन्न करने हेत् होगी.

- 31 मार्च, 2008 के तुलनपत्र तथा 31 मार्च, 2008 को समाप्त वर्ष के लॉभ-हानि खाते पर चर्चा करना, उसे अनुमोदित व स्वीकार्य करना और, बैंक के लेखों और लेखा परीक्षा की अविध के दौरान बैंक की गतिविधियों तथा कार्यु निष्पादन पर निदेशक मंडल की रिपोर्ट पर चर्चा करना.

आ डी मन्या

(एम. डी. मृत्या)

अध्यक्ष व प्रबंध निदेशक

31 मार्च, 2008 को समाप्त वर्ष हेतु लाभांश घोषित करना.

दिनांक: 30 अप्रैल, 2008

स्थान: नई दिल्ली

# 🗻 े 🔠 ः टिप्पणियां :

### प्रॉक्सी की नियुक्ति

बैठक में उपस्थित रहकर वोट डालने के पात्र शेयरधारकों को बैठक में भाग लेने और वोट डालने के लिए अपने स्थान पर प्रॉक्सी की नियुक्ति करने का अधिकार है. ऐसा प्रॉक्सी व्यक्ति बैंक का शेयरधारक होना आवश्यक नहीं है. प्रॉक्सी फार्म में विनिर्दिष्ट स्थान पर प्रॉक्सी प्रभावित करने के लिए प्रॉक्सी फार्म साधारण वार्षिक आम सभा की दिनांक से चार दिन पूर्व अर्थात साधारण वार्षिक आम सभा के समाप्त होने के अंतिम घंटों से या बुधवार, 4 जून, 2008 के लिए निर्धारित कार्य के घंटे समाप्त होने के चार दिन पूर्व मिल जाना चाहिए.

### प्राधिकृत प्रतिनिधि की नियुक्ति

कोई भी व्यक्ति बैंक के शेयरधारकों की किसी भी बैठक में तब तक भाग लेने के लिए पात्र नहीं हो सकता या वोट नहीं दे सकता जब तक कि उसे किसी कंपनी या निगम निकाय जो बैंक के शेयरधारक हो, के प्राधिकृत प्रतिनिधि के रूप में नियुक्<mark>त करते हुए</mark> पारित संकल्प की प्रति, जो कि उस बैठक के अध्यक्ष द्वारा हस्ताक्षरित और अधिप्रमाणित सत्यप्रति है जिसमें प्रतिनिधि की नियुक्ति का संकल्प पारित है, बैंक के प्रधान कार्यालय में बैठक की नियत तिथि से चार दिन पूर्व अर्थात बुधवार 4 जून, 2008 को या उससे पहले कार्यालय समय की समाप्ति तक या उससे पूर्व जमा नहीं की जाती.

### उपस्थिति-सह-प्रवेशपत्र

शेयरधारकों की सुविधा के लिए उपस्थिति-सह-प्रवेशपत्र इस रिपोर्ट के साथ संलग्न है. शेयरधारकों / प्रॉक्सीधारकों/ प्राधिकृत प्रतिनिधियों से अनुरोध है कि वे उपस्थिति-सह-प्रवेशपत्र में दिए गए स्थान पर हस्ताक्षर कर यह पर्ची आम सभा के स्थान पर देने की कृपा करें. प्रॉक्सी / शेयरधारकों के प्राधिकृत प्रतिनिधि यथाप्रसंग उपस्थिति-सह-प्रवेशपत्र पर उल्लेख करें कि ''प्रॉक्सी'' या ''प्रतिनिधि.''

### बहियों का बंद होना

बैंक के शेयरधारकों का रजिस्टर तथा शेयर अंतरण रजिस्टर शनिवार 31 मई 2008 से सोमवार 9 जून, 2008 (दोनों दिन मिलाकर) तक वार्षिक आम सभा और लाभांश भुगतान की पात्रता का निर्धारण करने के लिए बंद रहेंगे.

### लाभांश का भुगतान

शेयरधारकों द्वारा अनुमोदित लामांश का भुगतान शेयरधारकों को भौतिक रूप से शेयर धारण करने वाले उन शेयरधारकों को किया जाएगा, जिनके नाम दिनांक 09 जून 2008 को शेयरधारकों के रजिस्टर में लिखे होंगे और डी-मेट प्रारूप में शेयर धारण करने वाले शेयरधारकों को डिपॉजिटरी द्वारा बैंक को उपलब्ध की गई दिनांक 30 मई 2008 की सूची के अनुसार लामांश का भुगतान किया जाएगा और वार्षिक आम सभा की दिनांक से 30 दिनों के अन्दर लामांश वारंट डाक द्वारा भेज दिए जाएंगे.

### अंतरण

अंतरण विलेख के साथ शेयर प्रमाणपत्र को अंतरण के लिए नीचे दिए गए पते पर रजिस्ट्रार और शेयर अंतरण एजेंट को भेजा जाए.

### लाभांश के लिए अधिदेश या इलेक्ट्रॉनिक क्लीअरिंग सेवा स्विधा

लाभांश के भुगतान के संबंध में बैंक सभी शेयरधारकों को इलेक्ट्रॉनिक क्लीअरिंग सेवा सुविधा उपलब्ध करता है, जिनके बैंक खाते निम्नलिखित में से किसी एक शहर

अहमदाबाद, बैंगलूर, भूवनेश्वर, चंडीगढ़, चैन्नै, दिल्ली, गुवाहाटी, हैदराबाद, जयपुर, कानपुर, कोलकाता, मुंबई, पटना, पुणे, नागपुर और तिरूअनन्तपुरम.

इलेक्ट्रॉनिक क्लीअरिंग सेवा सुविधा का लाभ उठाने के इच्छुक शेयरधारक इस रिपोर्ट के साथ संलग्न प्रारूप में बैंक को अपने अधिदेश के साथ <mark>अपना प्राधिकार दे सकते हैं.</mark> <mark>वर्ष 2006-2007 के लिए</mark> लाभांश का भुगतान इलेक्ट्रॉनि<mark>क</mark> क्लीअरिंग सेवा सुविधा के माध्यम से करने के अनुरोध एमसीएस लि. को भी नीचे <mark>अनुच्छेद 8 में दिए गए पते पर</mark> दिनांक 24.05.2008 से पूर्व प्रस्तुत किए जाने चाहिए.

इलेक्टॉनिक प्रारूप में शेयर धारण करने वाले शेयरधारक कृपया नोट करें कि संबंधित डिपॉजिटरीज द्वारा उपलब्ध किए गए उनके बैंक खातों के विवरण इलेक्ट्रॉनिक क्लीअरिंग सेवा सुविधा के माध्यम से लाभांश देने / लाभांश वारंट भेजने हेतू उपयोग में लाए जाएंगे. अपने बैंक खातों के विवरण में परिवर्तन कराने के इच्छुक शेयरधारकों से अनुरोध हैं कि वे अपनी डिपॉजिटरी पार्टीसिपन्टस को बैंक खातों का पूर्ण विवरण देते हुए परिवर्तन करने का अनुरोध 24 मई, 2008 को या उससे पूर्व करें.

### पते में परिवर्तन

शेयरधारकों से अनुरोध हैं कि वे अपने पते में परिवर्तन की सूचना, यदि कोई है, तो निम्नलिखित पते पर शेयर अंतरण एजेंट और रजिस्ट्रार को भेजें :

एमसीएस लिमिटेड, (कक्ष : बैंक ऑफ महाराष्ट्र), 'हार्मनी' प्लॉट नं. 6, सेक्टर - 1, खंडा कॉलोनी, न्यू पनवेल (पश्चिम), नवी मुंबई - 410 206

फोन: (022) 27492003 - 10 फैक्स : (022) 27492005

इलेक्ट्रॉनिक प्रारूप शेयर धारण करने वाले शेयर धारकों से अनुरोध है कि उनके डाक पते में हुए किसी भी परिवर्तन को सीधे डिपोजिटरी पार्टीसिपेंट को सूचित करें

- शेयरधारक / प्राक्सीधारक / प्रतिनिधियों से अनुरोध हैं कि वे वार्षिक रिपोर्ट की अपनी प्रति वार्षिक आम सभा में अपने साथ लाएं.
- 10. बैंक के खातों के संबंध में अधिक जानकारी के इच्छुक शेयरधारकों से अनुरोध है कि वे बैंक के केन्द्रीय कार्यालय में स्थित निवेशक सेवाएं विभाग को इस आशय का लिखित अनुरोध इस प्रकार भेजें कि वह वार्षिक आम सभा की दिनांक से एक सप्ताह पूर्व उन्हें मिल जाएं ताकि प्रबंधन सूचनाएं तैयार रख सकें. शेयरधारक नोट करें कि सूचनाएं / रपष्टीकरण केवल वार्षिक आम सभा में ही उपलब्ध किए जाएंगे.

### **BANK OF MAHARASHTRA**

Head Office: Lokmangal, 1501, Shivajinagar, Pune - 411005

### NOTICE

NOTICE is hereby given that the Fifth Annual General Meeting of the Shareholders of Bank of Maharashtra will be held on Monday, the 9th June 2008 at 10.00 a.m. at Appasaheb Joag Auditorium, Bank of Maharashtra, Lokmangal, 1501, Shivajinagar, Pune 411 005 to transact the following business:

To discuss, approve and adopt the Balance Sheet as at 31st March 2008 and the Profit and Loss Account for the year ended 31st March 2008, the Report of the Board of Directors on the working and activities of the Bank for the period covered by the Accounts and the Auditors' Report on the Balance Sheet and Accounts.

To declare dividend for the year ended 31st March 2008.

soll.

(M. D. Maliya)

Chairman & Managing Director.

Date: 30th April 2008

New Delhi

Place:

### NOTES:

### 1. APPOINTMENT OF PROXY

A SHAREHOLDER ENTITLED TO ATTEND AND VOTE AT THE MEETING IS ENTITLED TO APPOINT A PROXY TO ATTEND AND VOTE INSTEAD OF HIMSELF / HERSELF AND SUCH PROXY NEED NOT BE A SHAREHOLDER OF THE BANK. The Proxy form, in order to be effective, must be received at the place specified in the Proxy form not less than Four days before the date of the Annual General Meeting i.e. before the closure hours of Wednesday, the 4th June 2008.

### APPOINTMENT OF AUTHORISED REPRESENTATIVE

No person shall be entitled to attend to vote at the Annual General Meeting as a duly authorised representative of any body corporate which is a shareholder of the Bank, unless a copy of the resolution appointing him / her as a duly authorised representative certified to be true copy by the Chairman of the meeting at which it was passed shall have been deposited at the Central Office of the Bank not less than Four days before the date of the Annual General Meeting i.e. on or before the closure hours of Wednesday, the 4th June 2008.

### ATTENDANCE SLIP CUM ENTRY PASS

For the convenience of the shareholders, Attendance slipcum-Entry pass is annexed to this Report. Shareholders / Proxy holders / Authorised representatives are requested to affix their signatures at the space provided therein and surrender the Attendance slip-cum- entry pass at the venue. Proxy / Representative of a shareholder should state on Attendance slip - cum - Entry pass "Proxy" or "Representative" as the case may be.

### **BOOK CLOSURE**

The Register of Shareholders and Share Transfer Register of the Bank will remain closed from Saturday, the 31st May 2008 to Monday, the 9th June 2008 (both days inclusive) for the purpose of Annual General Meeting and for ascertaining the entitlement for payment of dividend.

### PAYMENT OF DIVIDEND

Payment of dividend to shareholders as approved by the shareholders shall be paid to those shareholders whose names appear on the Register of Shareholders of the Bank as on 9th June 2008 and in respect of shareholders holding their shares in dematerialised form as per the list provided to the Bank by the Depositories as on 31st May 2008 and the dividend warrants shall be mailed within 30 days from the date of Annual General Meeting.

### TRANSFERS

Share certificates along with transfer deeds should be forwarded to the Registrar and Transfer Agent at the address given below for the transfer of shares of the Bank.

### **ELECTRONIC CLEARING SERVICE FACILITY (ECS)**

With respect to payment of dividend, the Bank provides the facility of ECS to all shareholders of the Bank, having their bank accounts in any of the following cities:

Ahmedabad, Bangalore, Bhubaneshwar, Chandigarh, Chennai, Delhi, Guwahati, Hyderabad, Jaipur, Kanpur, Kolkata, Mumbai, Patna, Pune, Nagpur and Thiruvananthapuram.

Shareholders holding their shares in physical form, who wish to avail ECS facility may authorise the Bank with their ECS mandate in the prescribed form annexed to this Report. The request for payment of dividend through ECS for the year 2007-08 should be lodged with Registrar & Transfer Agent of the Bank M/s. MCS Ltd at the address given in para 8 below on or before 24th May 2008.

Shareholders holding shares in electronic form may please note that their bank account details and ECS mandate as recorded with the respective Depositories will be considered for sending dividend through ECS / dividend warrants. Shareholders who wish to change such bank account details are requested to advise their depository participants only about such change with complete details of Bank Account on or before 24th May 2008.

### CHANGE OF ADDRESS

Shareholders holding shares in physical form are requested to intimate changes, if any, in their registered address, to the Registrar and Share Transfer Agent of the Bank at the following address: M/s. MCS Ltd (Unit: Bank of Maharashtra), 'Harmony' Plot No. 6, Sector No. 1, Khanda Colony, New Panvel (West), Mumbai 410 206.

Tel No. (022) 27492003 - 10 Fax No. (022) 27492005 Shareholders holding shares in electronic form are requested to intimate changes if any in their address directly to the

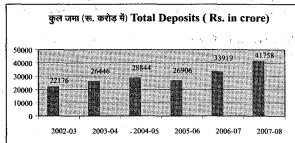
- respective depository participants. Shareholders / Proxy holders / Representatives are requested to bring their copies of Annual Report to the Annual General Meeting.
- Shareholders who wish to seek any information on the accounts are kindly requested to write to the Investor Services Department of the Bank at its Head Office, which should reach the Bank at least one week before the date of the Annual General Meeting so as to enable the Management to keep the information ready. Shareholders may note that information / clarification shall be provided only at the Annual General Meeting.

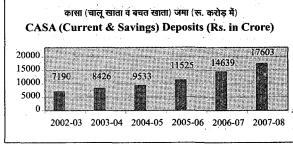
### बैंक ऑफ महाराष्ट्र BANK OF MAHARASHTRA

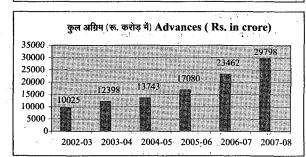
प्र. का.: 'लोकमंगल' , 1501, शिवाजी नगर, पुणे 411 005 H.O. : 'Lokmangal', 1501, Shivajinagar, Pune: 411 005

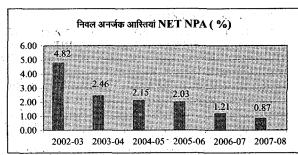
# प्रगति एक दृष्टि में

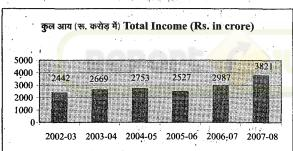
# Progress at a glance

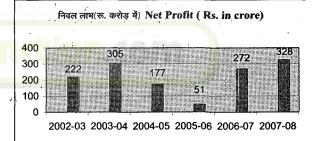


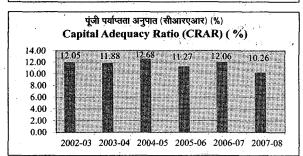


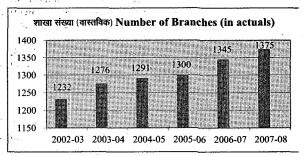


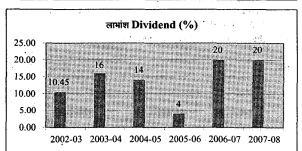


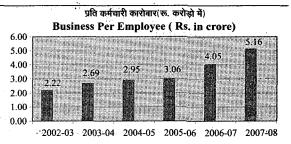












### निदेशकों की रिपोर्ट 2007-08

निदेशक मंडल 31 मार्च, 2008 को समाप्त वर्ष के लिए लेखा परीक्षित तुलन पत्र और लाभ तथा हानि खाते के साथ बैंक की वार्षिक रिपोर्ट सहष्र प्रस्तृत करता है.

### प्रबंध चर्चा और विश्लेषण

### 1. बृहत् आर्थिक परिदृश्य

### 1.1 सकल घरेलू उत्पाद (जीडीपी)

केन्द्रीय सांख्यिकी संगठन के पूर्वानुमानों के अनुसार वर्ष 2006-07 के दौरान सकल घरेलू उत्पाद में हुई 9.6 प्रतिशत की तुलना में वर्ष 2007-08 में 8.7 प्रतिशत की वृद्धि दर्ज की गई. वर्ष 2007-08 के दौरान सकल घरेलू उत्पाद में 8.7 प्रतिशत की वृद्धि मुख्यतः विनिर्माणी क्षेत्रों, बिजली, गैस और जल आपूर्ति, निर्माण, व्यापार, होटल, परिवहन और संप्रेषण, वित्तपोषण, बीमा, रिअल इस्टेट और व्यापारिक सेवाएं तथा सामुदायिक, सामाजिक और व्यक्तिगत सेवाओं में हुई 5 प्रतिशत की वृद्धित के कारण हुई. उच्च आर्थिक वृद्धित को समर्थन देने के लिए घरेलू निवेश और बचत दरों में तीव्रता बनी रही. समग्र वृहत् आर्थिक बुनियादी स्थिति के कारण उत्साह बना रहा और निवेश वातावरण विश्वास से परिपूर्ण रहा. कुछ विकसित देशों में आर्थिक मंदी और वित्तीय उथलपुथल के बावजूद भी भारतीय अर्थव्यवस्था ने उत्कृष्ट कार्यनिष्पादन दर्शाया. अनुमान है कि आगामी वर्षों में भी भारतीय अर्थव्यवस्था उत्कृष्ट वनी रहेगी.

वर्ष 2007-08 के दौरान उद्योगों में वर्ष 2006-07 की समान अविध के दौरान हुई 10.6 प्रतिशत की वृध्दि की तुलना में 8.6 प्रतिशत की वृध्दि हुई. तथापि पिछले 4 वर्षों के दौरान हुई सुदृढ़ वृध्दि की पृष्टभूमि में इस क्षेत्र द्वारा हासिल संतुलित वृध्दि संकेत करती है कि इस क्षेत्र द्वारा दर्शाई गई तेजी जारी रहेगी. औद्योगिक उत्पादन में कभी मुख्य रूप से विनिर्माणी क्षेत्र में अधिक रही, जो गत वर्ष हुई 12.0 प्रतिशत की वृध्दि की तुलना में वर्ष 2007-08 के दौरान 9.4 प्रतिशत की दर से बढ़ा. सेवा क्षेत्र में वर्ष 2007-08 के दौरान भी दो अंकिय वृध्दि जारी रही और गत वर्ष की 11.2 प्रतिशत वृध्दि की तुलना में वर्ष 2007-08 में 10.6 प्रतिशत वृध्दि हुई. कृषि क्षेत्र में उतार-चढ़ाव जारी रहा और दसवीं योजना के दौरान देखी गई औसत वृध्दि (2.5प्रतिशत) के क्रम में 2.6 प्रतिशत की दर से बढ़ा.

सकल घरेलू उत्पाद में कृषि, उद्योग व सेवा क्षेत्र का हिस्सा क्रमश:17.5प्रतिशत, 19.5 प्रतिशत व 63.0 प्रतिशत रहा.

वर्तमान बाजार मूल्यों पर सकल घरेलू उत्पाद के प्रतिशत के रूप में सकल घरेलू बचत में वर्ष 2005-06 में हुई 34.3 प्रतिशत की वृष्टि वर्ष 2006-07 में बढ़कर 34.8 प्रतिशत हो गई. घरेलू संवर्ग की सकल घरेलू बचत, गत वर्ष के 24.2 प्रतिशत की तुलना में वर्ष 2006-07 के दौरान सीमान्त रूप से घटकर 23.8 प्रतिशत के स्तर तक आ गई. वर्ष 2006-07 के दौरान सकल घरेलू बचत अनुपात में वृष्टि मुख्यतः सरकारी क्षेत्र और निजी कंपनी क्षेत्र द्वारा संचालित रही. वर्ष 2006-07 के दौरान निवेश दर बढ़कर सकल घरेलू उत्पाद के 35.9 प्रतिशत पर स्वस्थ बनी रही.

### 1.2 मुद्रा स्फीति

औसत थोक मूल्य सूचकांक मुद्रा स्फीति दर बढ़कर वर्ष 2006-07 के दौरान 5.4% हो गई, जो वर्ष 2005-06 में 4.4% थी. 2007-08 के अधिकाश भाग में थोक मूल्य सूचकांक के सभी 3 प्रमुख घटकों ने वार्षिक मुद्रा स्फीति में कमी दर्शाई. प्रमुख मुद्रा स्फीति में विलंबित वृध्दि के उपरान्त भी वर्ष 2007-08 में औसत मुद्रा स्फीति दर वर्ष 2005-06 के समान रहने का अनुमान है. दिनांक 5 अप्रैल, 2008 को थोक मूल्य सूचकांक मुद्रा स्फीति वर्ष दर वर्ष आधार पर 7.14 प्रतिशत थी.

उच्च खाद्यान्न मूल्यों और पेट्रोलियम उत्पाद के घरेलू मूल्यों में वृद्धि के कारण गत वित्तीय वर्ष के उत्तरार्ध में मुद्रा स्फीति में वृद्धिद हुई थी. हाल ही में खाद्यान्न, धांतु और कच्चे तेल के मूल्यों में अप्रत्याशित वृद्धिद और समूचे विश्व में आर्थिक मंदी के साथ मुद्रा स्फीति विश्वव्यापी स्तर पर विंताकारक रही. परिणामस्वरूप जोखिम पूर्ण स्थिति का निर्माण हुआ.

### **DIRECTORS' REPORT 2007-08**

The Board of Directors have pleasure in presenting the Annual Report of the Bank together with the Audited Balance Sheet and Profit and Loss Account for the year ended 31st March 2008.

### MANAGEMENT DISCUSSION AND ANALYSIS

### 1. MACRO ECONOMIC ENVIRONMENT

### 1.1 Gross Domestic Product (GDP)

The GDP registered a growth of 8.7 per cent as per the advance estimates of CSO in 2007-08, as against 9.6 per cent in 2006-07. The growth rate of 8.7 per cent in GDP during 2007-08 has mainly been due to the growth rates of over 5 per cent in the sectors of manufacturing, electricity, gas and water supply, construction, trade, hotels, transport and communication, financing, insurance, real estate and business services, and community, social and personal services. There has been acceleration in domestic investment and savings rate to support high economic growth. The overall macroeconomic fundamentals continue to inspire investment climate with full confidence. The Indian economy has shown exemplary resilience till now despite the financial turmoil and economic slowdown witnessed in some of the developed countries. The Indian economy is expected to continue its healthy growth run in the coming year also.

The industry grew at 8.6 per cent during 2007-08 as against 10.6 per cent in 2006-07. Notwithstanding the moderation, growth achieved by the sector in the backdrop of robust growth during the preceding four years suggests the continued buoyancy. The deceleration in industrial output growth is more pronounced in the manufacturing sector that grew at 9.4 per cent during 2007-08 as compared to 12.0 per cent a year ago. The services sector continued to achieve double digit growth rate at 10.6 per cent in 2007-08 over 11.2 per cent growth achieved in the previous year. The agriculture sector, although continued to fluctuate, grew at 2.6 per cent in line with the average growth witnessed during the Tenth Plan (2.5 per cent).

The shares of agriculture sector, industry sector and services sector in GDP has been 17.5 per cent, 19.5 per cent and 63 per cent respectively.

Gross Domestic Saving (GDS), as per cent of GDP at current market prices, increased to 34.8 per cent in 2006-07 from 34.3 per cent in 2005-06. The GDS of household sector fell marginally to 23.8 per cent during 2006-07 from 24.2 per cent a year ago. The growth in GDS ratio in 2006-07 has been driven by the public sector and the private corporate sector. The investment rate increased to a healthy rate of 35.9 per cent of GDP in 2006-07.

### 1.2 Inflation

The average WPI inflation rate rose from 4.4 per cent in 2005-06 to 5.4 per cent in 2006-07. For most part of 2007-08, all three major components of the WPI showed a deceleration in annual inflation. Despite of the late spike in the headline inflation the average inflation rate for 2007-08 is expected to be at the level of 2005-06. The WPI inflation year on year was 7.14 per cent as on April 5, 2008.

The inflation firmed up in the second half of last fiscal owing to high food prices and partial passing through of high international oil prices to the retail consumers. Inflation, of late, has become a global concern with unprecedented hike in food, metal and crude oil prices. Coupled with economic slowdown across the globe this has created a tricky situation

#### राजकोषीय घाटा 💛 💆 🐪 🗼 🖽 1.3

देश की राजकोषीय स्थिति में उल्लेखनीय सुधार हुआ. बजट में उल्लेखित संशोधित अनुमानों के अनुसार रु.1,50,948 करोड़ (सकल घरेलू उत्पाद की 3.3 प्रतिशत) के बजट अनुमान की तूलना में वर्ष 2007-08 के लिए केन्द्र सरकार का राजकोषीय घाटा रु. 1,43,653 करोड़ (सकल घरेलू उत्पाद का 3.1 प्रतिशत) रहने का अनुमान था. बर्जट अनुमानों की तुलना में संशोधित अनुमानों में गैर कर राजस्व और कर राजस्व, दोनों में वृध्दि हुई थी. वर्ष 2008-2009 के लिए केन्द्र सरकार का राजकोषीय घाटा रु.1,33,287 करोड़ (सकल घरेलू उत्पाद का 2.5 प्रतिशत) रहने का बजट बनाया गया था.

वर्ष के दौरान केन्द्र सरकार ने भारतीय रिजर्व बैंक के पास नकद शेष आधिक्य बनाए रखना जारी रखा और 28 मार्च, 2008 को रु.83,645 की तुलना में यह 30 मार्च, 2007 को रु.36,661 करोड़ का रहा. अस्तर में अस्तर का अस्तर के अस्तर

But the state of t

The state of the s

### मौद्रिकःऔर बैंकिंगः गतिविधियांः 💮 📉 💥 2. e translation of the second second second

### 2.1

वर्ष दर वर्ष आधार पर मुद्रा आपूर्ति (एम3) में वृध्दि गत वर्ष की 21.3 प्रतिशत की तुलना में मार्च 2008 के अन्त में 20.6 प्रतिशत की रही. घटकों में से अनुसूचित वाणिज्यिक बैंकों की समग्र जमाराशियां, पिछले वर्ष के 22.3 प्रतिशत की तुलना में 21.1 प्रतिशत के स्तर पर निम्नतर रही. इसी प्रकार चलन में आम जनता के पास करेन्सी की मात्रा में वृध्दि हुई और यह 16:9% से बढ़ कर 17.6% हो गई.

#### 2.2 निधियों का प्रवाह

वर्ष के दौरान अनुसूचित वाणिज्यिक बैंकों से वाणिज्यिक क्षेत्र को निधियों के प्रवाह में वृध्दि कुम रही. अनुसूचित वाणिज्यिक बैंकों से वाणिज्यिक क्षेत्र को निधियों के कुल प्रवाह में वृध्दि गैर संवैधानिक तरलता अनुपात निवेशों सहित, वर्ष पूर्व हुई 27.32% (रु.4,22,363 करोड़) वृध्दि की तुलना में 28.03.2008 को 21.9% (रु.4,31,256करोड़) थी.

गत वर्ष की 9.3% (रु.67,363 करोड़) की वृध्दि की तुलना में सरकार को निवल बैंक ऋण, परिवर्तन से निवल 8.00 प्रतिशत (रु.70,969 करोड़) से बढ़ा.

#### बैंकिंग प्रवृत्तियां 3.

#### 3.1 ब्याज दरें

वर्ष की पहली तीन तिमाहियों के दौरान ब्याज दरों में वृध्दि देखी गई और उसके बाद ब्याज दरों में मंदी आई. बैंक ऋण वृध्दि स्वस्थ बनी रही तथापि वृध्दि की गति कुछ हद तक संतुलित रही. बैंक ऋण में त्वरित विस्तार जारी रहने, कतिपय क्षेत्रों के संबंध में उच्चतर ऋण जोखिम संभावनाओं और बढ़ते मूल्यों के कारण वर्ष के दौरान ब्याज दरों में वृद्धि हुई.

सरकारी क्षेत्र के बैंकों की एक वर्ष से अधिक की परिपक्वता अवधि वाली जमाराशियों पर ब्याज दरें अप्रैल, 2007 में 7.50-9.00 थी, जो मार्च 2008 में बढकर 8.25-9.00 प्रतिशत हो गई. तदनुरूपी अवधि के दौरान सरकारी क्षेत्र के बैंकों की न्यूनतम प्रमुख उधार दर 12.25-12.75 प्रतिशत से बढ़कर 12.50-13.50 प्रतिशत की रेंज तक पहुंच गई. निजी क्षेत्र के बैंकों की न्युनतम प्रमुख उधार दर 12.00-16.50 प्रतिशत से बढ़कर 13.00-16.50 प्रतिशत की रेंज तक हो गई जबिक विदेशी बैंकों की प्रमुख उधार दर उसी अवधि के दौरान 10-15 प्रतिशत की रेंज में अपरिवर्तित रही

#### जमाराशियां 3.2

मार्च 2008 के अंतिम रिपोर्टिंग शुक्रवार को सभी अनुसूचित वाणिज्यिक बैंकों की समग्र जमाराशियां वर्ष 2007-08 के दौरान रु.5,80,208 करोड़ से बढ़ कर रु.31,92,141 करोड़ की हो गई. वर्ष 2006-2007 के दौरान 23.8 प्रतिशत की तुलना में वर्ष 2007-08 के दौरान 22.2% की वृध्दि दर्ज हुई.

#### 1.3 Fiscal Deficit

There has been considerable improvement in the fiscal position of the country. As per the revised estimates mentioned in the Budget, the fiscal deficit of the Central Government for 2007-08 was estimated at Rs.1,43,653 crore (3.1 per cent of GDP) compared to the budget estimate of Rs.1,50,948 crore (3.3 per cent of GDP). There was increase in both tax and non-tax revenue in the revised estimates as compared to the budget estimates. Fiscal deficit of the Central Government for 2008-09 has been budgeted at Rs.1,33,287 crore (2.5 per cent of GDP).

The Central Government continued to maintain surplus cash balances with the Reserve Bank during the year and the same was at Rs.83,645 crore as on March 28, 2008 as compared to Rs.36,661 crore as on March 30, 2007.

### 2. MONETARY AND BANKING DEVELOPMENTS .

# 2.1 Money Supply

The growth in money supply (M3), on a year-on-year basis, was at 20.7 per cent as at end-March 2008 compared to 21.5 per cent a year ago. Among the components, the growth in aggregate deposits of the scheduled commercial banks (SCBs) at 21.2 per cent was lower than that of 22.3 per cent in the previous year. However, there was an increase in the growth of currency with the public, which increased from 16.9 per cent to 17.6 per cent.

### 2.2 Flow of Funds

The growth in flow of funds from SCBs to the commercial sector decelerated during the year. The increase in total flow of funds from SCBs to the commercial sector, including non-SLR investments, was 21.9 per cent (Rs.4,31,256 crore) as on 28.03.2008 as against 27.32 per cent (Rs.4,22,363 crore) a year ago.

The net bank credit to the Government increased by 8.0 per cent (Rs.67,363 crore) in 2007-08 as against 9.3 per cent (Rs.70,969 crore), a year ago.

#### 3. BANKING TRENDS

### Interest rates 3.1

The year witnessed rise in interest rates during the first three quarters followed by a sign of cooling. Bank credit growth remained healthy, although the momentum was some what moderated. In view of continued rapid expansion in bank credit, heightened credit risk perception with respect to certain sectors and rising prices, interest rates hardened during the year.

The interest rates of public sector banks (PSBs) on deposits of over one year maturity moved up from 7.50-9.00 per cent in April 2007 to 8.25-9.00 per cent in March 2008. During the same period, the benchmark prime lending rate (BPLR) of public sector banks increased from the range of 12.25-12.75 per cent to the range of 12.5-13.5 per cent. The BPLR of private sector banks increased from the range of 12.00-16.5 per cent to the range of 13.00-16.50 per cent, while that of foreign banks remained unchanged in the range of 10-15 per cent during the same period. ។ ស្រុក្សស្នាង ដែ

### Deposits

Aggregate deposits of SCBs increased by Rs.5,80,208 crore during 2007-08 and stood at Rs.31,92,141 crore, as the last reporting Friday of March 2008. The growth rate was 22.2 per cent during 2007-08 as compared with 23.8 per cent recorded during 2006-07.