

# भारतीय साधारण बीमा निगम General Insurance Corporation of India

29 <sup>वां</sup> वार्षिक प्रतिवेदन 2000-2001 29<sup>th</sup> ANNUAL REPORT 2000-2001



#### निदेशक / DIRECTORS

श्री डी. सेनगुप्ता	अध्यक्ष
Shri D. Sengupta	Chairman
श्री पी. के. बैनर्जी, आयएएस	(23.04.2001 तक)
Shri P.K. Banerji, IAS	(up to 23.04.2001)
श्री ए. एम. शरण, आयएएस	(23.04.2001से)
Shri Ajit M. Sharan, IAS	(w.e.f. 23.04.2001)
श्री जी. पी. गुप्ता	( 3 1.0 1.200 1 तक )
Shri G.P.Gupta	(up to 31.01.2001)
श्री वाय. बी. देसाई	(30.04.2001 तक)
Shri Y.B.Desai	(up to 30.04.2001)
श्री जी. एन. बाजपेई	( 10. 10. 2000 से )
Shri G.N. Bajpai	(w.e.f 10.10.2000)
डॉ. डी. एन. बुरगोहेन	(31.03.2001 तक)
Dr. D.N. Buragohain	(up to 31.03.2001)
प्रो. मनुभाई शाह	(31.03.2001 तक)
Prof. Manubhai Shah	(up to 31.03.2001)
डॉ. (श्रीमती) इंदिरा राजारमन	(31.03.2001 तक)
Dr. (Mrs.) Indira Rajaraman	(up to 31.03.2001)
श्री एस. षनमुगम	(31.03.2001 तक)
Shri S. Shanmuga <mark>m</mark>	(up to 31.03.2001)
डॉ. एन. एल. मित्रा	(24.05.2001 तक)
Dr. N.L.Mitra	(up to 24.05.2001)
श्री के. जे. रेड्डी	(24.05.2001 तक)
Shri K.J.Reddy	(up to 24.05.2001)
श्री एस. एस. कोहली	(05.07.2001 से)
Shri S.S.Kohli	(w.e.f. 05.07.2001)
श्री जानकी बल्लभ	(05,07.2001 से)
Shri Janki Ballabh	(w.e.f. 05.07.2001)
श्री के. एन. भण्डारी	(13.08.2001 से)
Shri K.N.Bhandari	(w.e.f. 13.08.2001)
श्री बी. डी. बैनर्जी	प्रबंध निदेशक (01.03.2001 तक)
Shri B.D.Banerjee	Managing Director (upto 01.03.2001)
श्री एम. के. टंडन	प्रबंध निदेशक (05.03.2001 तक)
Shri M.K.Tandon	Managing Director (upto 05.03.2001)
श्री पी. सी. घोष	प्रबंध निदेशक (01.03.2001 से)
Shri P.C. Ghosh	Managing Director (w.e.f. 01.03.2001)

#### कंपनी सचिव एवं सहायक महाप्रबंधक COMPANY SECRETARY & AGM

श्री बी. पी. देशमुख Shri B.P.Deshmukh

#### प्रबंधक मंडल / MANAGEMENT

लेखापरीक्षक	AUDITORS
Shri M. Ravindran	Assistant General Manager
श्री एम. रविन्द्रन	सहायक महाप्रबंधक
Smt. Bhagyam Ramani	Assistant General Manager
श्रीमती भाग्यम रमनी	सहायक महाप्रबंधक
Shri G.Krishna Rao	Assistant General Manager
श्री जी. कृष्णा राव	सहायक महाप्रबंधक
Shri A. V. Muralidharan	Assistant General Manager
श्री ए. वी. मुरलीधरन	सहायक महाप्रबंधक
Shri B.P. Deshmukh	Assistant General Manager
श्री बी. पी. देशमुख	सहायक महाप्रबंधक
Shri P.K. Mor	Assistant General Manager
श्री पी. के. मोर	सहायक महाप्रबंधक
Shri V.Ramakrishnan	Chief Vigilance Officer
श्री वी. रामकृष्णन	मुख्य सतर्कता अधिकारी
Shri R.K.Joshi	General Manager
श्री आर. के. जोशी	महाप्रबंधक
Shri M.Raghavendra	General Manager
औ एम. राघवेन्द्र	महाप्रबंधक
Shri V. Mohan	Financial Advisor & General Manager
श्री वी. मोहन	General Manager वित्तीय सलाहकार और महाप्रबंधक
Shri V.C.Joshi	
श्री वी. सी. जोशी	Managing Director महाप्रबंधक
ઝા વા. સા. વાવ Shri P.C.Ghosh	•
Shri D. Sengupta श्री पी. सी. घोष	Chairman प्रबंध निदेशक
	अध्यक्ष Chairman
श्री डी. सेनगुप्ता	216.2181

#### लेखापरीक्षक

मेसर्स शाह गुप्ता एण्ड कंपनी चार्टर्ड अकाउंटेंट्स, 38, बॉम्बे म्यूचुअल बिल्डिंग, दूसरी मंजिल, डॉ. डी. एन. मार्ग, फोर्ट, मुंबई - 400 023.

#### वैंकर्स

बैंक ऑफ इंडिया सेंट्रल बैंक ऑफ इंडिया स्टेट बैंक ऑफ इंडिया

#### पंजीकृत कार्यालय

''सुरक्षा'', 170, जे. टाटा मार्ग, चर्चगेट, मुंबई - 400 020.

#### <u>AUDITORS</u>

M/s SHAH GUPTA & CO., Chartered Accountants, 38,Bombay Mutual Building, 2nd floor, Dr. D.N.Road, Fort, Mumbai – 400 023.

#### **BANKERS**

BANK OF INDIA CENTRAL BANK OF INDIA STATE BANK OF INDIA

#### **REGISTERED OFFICE**

"Suraksha", 170, J.Tata Road, Churchgate, Mumbai ~ 400 020.

## विषय सूची / Contents

प्रबंधक मंडल	
Management	
सूचना	
Notice	3
निदेशकों का प्रतिवेदन	
Directors' Report	4-40
निदेशकों का प्रमाणपत्र	
Certificate of the Directors	41-42
भारत के नियंत्रक और महा लेखापरीक्षक द्वारा लेखों की समीक्षा	
Review of Accounts by Comptroller and Auditor General of India	43-49
लेखापरीक्षकों का प्रतिवेदन	
Auditors' Report	50-52
भारत के नियंत्रक और महा लेखापरीक्षक की टिप्पणियां	
Comments of the Comptroller and Auditor General of India	53
अग्नि बीमा राजस्य खाता	
Fire Insurance Revenue Account	54-57
विविध बीमा राजस्व खाता	
Miscellaneous Insurance Revenue Account	58-61
मरीन बीमा राजस्य खाता	
Marine Insurance Revenue Account	62-65
लाभ-हानि खाता और लाभ-हानि विनियोजन खाता	
Profit & Loss Account and Profit & Loss Appropriation Account	66-69
तुलनपत्र	
Balance Sheet	70-77
उल्लेखनीय लेखाकरण नीतियां और खातों का हिस्सा बननेवाली टिप्पणियां	
Significant Accounting Policies and Notes forming part of the Accounts	78-86
भारत में परिसंपत्तियों का वर्गीकृत सारांश	
Classified Summary of Assets in India	87-89
तुलनपत्र संक्षेप और कंपनी के साधारण व्यवसाय <mark>की रुप रेखा</mark> Balance Sheet Abstract and Company's G <mark>eneral B</mark> usiness Profile	
Balance Sheet Abstract and Company's G <mark>eneral B</mark> usiness Profile	<mark></mark> 90-92
सहायक कंपनियां / Subsidiary Companies	
नेशनल इंश्योरेंस कंपनी लिमिटेड	
National Insurance Company Limited	2.1-2.60
दि न्यू इंडिया एश्योरेंस कंपनी लिमिटेड	
The New India Assurance Company Limited	3.1-3.138
दि ओरिएंटल इंश्योरेंस कंपनी लिमिटेड	
The Oriental Insurance Company Limited	4.1-4.70
युनाईटेड इंडिया इंश्योरेंस कंपनी लिमिटेड	
United India Insurance Company Limited	5.1-5.94
इंडिया इंटरनेशनल इंश्योरेंस प्रा. लिमिटेड	
India International Insurance Pte. Limited	6.1-6.22

## सूचना

एतद्द्वारा सूचना दी जाती है कि भारतीय साधारण बीमा निगम के सदस्यों की उनतीसवीं वार्षिक साधारण सभा ''सुरक्षा'', 170, जे. टाटा रोड, चर्चगेट, मुंबई - 400 020 में स्थित निगम के पंजीकृत कार्यालय में शुक्रवार, 28 सितंबर, 2001 को सुबह 11.30 बजे निम्नलिखित कामकाज को पूरा करने के लिए आयोजित की जाएगी:

- 31 मार्च, 2001 को समाप्त हुए वर्ष के लिए निदेशकों का प्रतिवेदन और परीक्षित खाता-विवरण प्राप्त व स्वीकार करना।
- ईक्विटी शेयरों पर लाभांश घोषित करना।

निदेशक मंडल के लिए और उसकी ओर से

(बी. पी. देशमुख) सहायक महाप्रबंधक व कंपनी सचिव

## NOTICE

NOTICE is hereby given that the TWENTY NINTH ANNUAL GENERAL MEETING of the Members of the GENERAL INSURANCE CORPORATION OF INDIA will be held at the Registered Office of the Corporation at "Suraksha", 170, J. Tata Road, Churchgate, Mumbai - 400 020, on 28<sup>th</sup> day of September, 2001 at 11.30 a.m. to transact the following business:

- To receive and adopt the Directors' Report and Audited Statements of Account for the year ended 31st March, 2001
- 2. To declare dividend on equity shares

For and on behalf of the Board

(B.P. DESHMUKH)
ASSISTANT GENERAL MANAGER &
COMPANY SECRETARY

## पंजीकृत कार्यालय :

''सुरक्षा'' 170, जे. टाटा रोड, चर्चगेट, मुंबई - 400 020.

दिनांक: 12 सितंबर, 2001.

### Registered Office:

"Suraksha", 170, J. Tata Road, Churchgate, Mumbai - 400 020.

Dated: 12<sup>th</sup> September, 2001.

#### टिप्पणी:

- जिस सदस्य को सभा में उपस्थित होने और मतदान करने का हक है, वह अपने स्थान पर किसी भी अन्य व्यक्ति को, जो सदस्य हो या नहीं, अपने प्रतिपत्री के रुप में सभा में उपस्थित होने और वहां पर मतदान करने के लिए नियुक्त कर सकता है।
- प्रतिपत्री की नियुक्ति करनेवाला प्रपत्र या अन्य प्राधिकार, यदि कोई हो, सभा के आयोजन के समय से कम से कम 48 घंटे पहले निगम के पंजीकृत कार्यालय में जमा किया जा सकता है।

#### NOTE:

- A member entitled to attend and vote at the Meeting is entitled to appoint another person, whether a member or not, as his proxy to attend the meeting and vote thereat instead of himself.
- The instrument appointing a proxy or other authority, if any, can be deposited at the Registered Office of the Corporation, not less than 48 hours before the time for holding the meeting.

## निदेशकों का प्रतिवेदन

सदस्यों के प्रति.

निदेशकगण हर्ष पूर्वक निगम के कामकाज और कार्यकलापों के संबंध में उनतीसवां वार्षिक प्रतिवेदन और 31 मार्च, 2001 को समाप्त हुए वर्ष के लिए लेखा परीक्षित खाता विवरण प्रस्तुत कर रहे हैं।

#### प्रत्यक्ष कारोबार

वर्ष के लिए निगम की सकल प्रत्यक्ष प्रीमियम आय (जीडीपीआई) 280.08 करोड़ रुपये हुई।

विमानन बीमा करोबार से प्रीमियम की राशि 52.49 करोड़ रुपये रही जबिक गत वर्ष 31 मार्च, 2000 को यह राशि 73.78 करोड़ रुपये थी। निगम ने एक परिपालन एजेंसी के रुप में राष्ट्रीय कृषि बीमा योजना (एनएआईएस) के अधीन 227.57 करोड़ रुपये और सीड क्रॉप बीमा (पीएसएससीआई) में पाइलट योजना के अधीन 0.02 करोड़ रु. प्रीमियम लिखा।

## बीमाकार्य लाभालाभ और वित्तीय परिणाम :

निगम मुख्य रुप में पुनर्बीमा कारोबार करता है। समीक्षाधीन वर्ष के लिए अग्नि, विविध और समुद्री बीमा कारोबार के परिणाम संक्षेप में तालिका। में दिए गए हैं।

निगम की कुल शुद्ध प्रीमियम आय वृद्धि गत वर्ष के 10.3% की तुलना में 15.09% हुई । वृद्धि का महत्वपूर्ण हिस्सा फसल बीमा व्यवसाय से प्राप्त हुआ है । निगम की प्रीमियम आय में मुख्यतः अर्पण तथा चारों सहायक कंपनियों द्वारा चलाए गए अन्य आवक पुनर्बीमा के अंतर्गत और नए निजी बीमाकर्ताओं तथा अंतर्राष्ट्रीय मार्केंट से स्वीकृत पुनर्बीमा पर अर्पण किया गया । निगम प्रत्यक्ष बीमाकर्ता के रूप में केवल विमानन व्यवसाय करता है।

## **Directors' Report**

To the Members.

The Directors have pleasure in presenting the Twenty-Ninth Annual Report on the working and affairs of the Corporation and the audited statements of account for the year ended 31st March, 2001.

#### **DIRECT BUSINESS**

Gross direct premium income (GDPI) of the Corporation for the year amounted to Rs.280.08 crores.

The premium from Aviation insurance business amounted to Rs.52.49 crores as against Rs.73.78 crores in the previous year ended 31<sup>st</sup> March, 2000. The Corporation, as an implementing agency, recorded premium of Rs.227.57 crores under the National Agricultural Insurance Scheme (NAIS) and Rs.0.02 crores under the Pilot Scheme on Seed Crop Insurance (PSSCI).

## UNDERWRITING EXPERIENCE AND FINANCIAL RESULTS

The Corporation mainly transacts reinsurance business. The results of Fire, Miscellaneous and Marine Insurance Businesses for the year under review are summarised in Table I.

Total net premium income of the Corporation recorded a growth rate of 15.09% in the year under review as against 10.3% in the previous year. A significant portion of the growth came from the crop insurance business. The premium income of the Corporation consisted of premia ceded under obligatory cessions, other inward reinsurance arrangements by the four subsidiary companies and the new private insurers and premia on reinsurances accepted from the international market. The Corporation wrote only the Aviation business as a direct insurer.

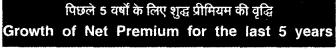
#### तालिकां। / TABLE।

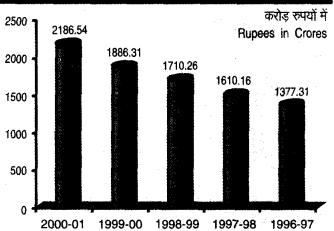
(करोड़ रुपयों में) (Rupees in Crores)

				es in Oldies)
	अग्नि	विविध	समुद्री	कुल
	Fire	Misc.	Marine	Total
शुद्ध प्रीमियम आय				
Net Premium Income	379.16	1580.63	226.75	2186.54
	(451.09)	(1201.94)	(233.28)	(1886.31)
शुद्ध देय दावे	,	,	,,	( , )
Net Claims Payable	230.76	1531.20	89.87	1851.83
•	60.9%	96.9%	39.6%	84.7%
	(169.61)	(1216.02)	(130.00)	(1515.63)
	(37.6%)	(101.2%)	(55.7%)	( 80.4%)
शुद्ध कमीशन				
Net Commission	129.32	330.72	36.06	496.10
	34.1%	20.9%	15.9%	22.7%
	(156.10)	(290.56)	(39.76)	(486.42)
	(34.6%)	(24.2%)	(17.1%)	(25.8%)
	(0 //0 /0)	(= , )	(,	(=====,=,
प्रबंध व्यवस्था खर्च	1			
Expenses of Management	7.24	14.33	1.94	23.51
	1.9%	0.9%	0.9%	1.1%
	(8.90)	(12.34)	(2.08)	(23.32)
	(2.0%)	(1.0%)	(0.9%)	(1.2%)
अन्य आय घटाने के बाद अन्य व्यय		nction	com	
Other Outgo less Other Income	0.34	2.40	0.40	3.14
3	0.1%	0.1%	0.2%	0.1%
	(0.32)	(-0.12)	(0.25)	( 0.45)
	(Ò.1%)	(0.0%)	( 0.1%)	( 0.0%)
अपरिपक्न जोखिमों के लिए प्रारक्षित निधि में वृद्धि				
	-35.96	189.34	-6.53	146.85
Increase in Reserve for Unexpired Risks	-9.5%	12.0%	-2.9%	6.7%
***	(24.54)	(61.49)	(3.98)	(90.02)
	(5.4%)	(5.1%)	(1.7%)	(4.8%)
बीमाकार्य लाभ-हानि (-)	(3.770)	( 3. 1 /3)	(/0)	
पानापाय लाच-हानि ( <i>= )</i> Underwriting Profit/Loss(-)	47.46	-487.36	105.01	-334.89
onderwinding Fronticoss(-)	12.5%	-30.8%	46.3%	-15.3%
	(91.62)	(-378.35)	(57.21)	( -229.53)
	(20.3%)	(-31.5%)	(24.5%)	( -12.2%)
	(20.070)	\ \ \ \ \ \ \ \ \ \ \ \ \ \ \ \ \ \ \ \	( =	( = .= .=)

(कोष्टकों में दी गई संख्याएं 31 मार्च, 2000 को समाप्त हुए वर्ष के लिए हैं) (Figures in brackets are for the year ended 31st March, 2000) (प्रतिशत संबद्ध वर्ष के शुद्ध प्रीमियम से संबंधित हैं)

(Percentages relate to net premium of the corresponding year) # 100 কरोड़ = 1 अरब, 10 लाख = 1 दशलक्ष, 1 करोड़ = 100 लाख # 100 Cr=1 Billion, 10 lakh = 1 Million, 1Cr= 100 lakh






निगम की शुद्ध प्रीमियम आय और शुद्ध उपगत दावों का ब्रेक अप निम्नानुसार था

Break-up of Net Premium Income and Net Incurred Claims of the Corporation were as under

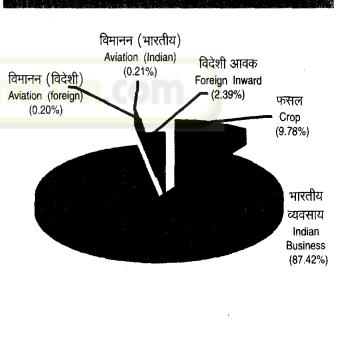
(करोड़ रुपयों में) (Rupees in Crores)

farm. Department	stifare. Premier	qià Calams
फसल Crop	227.59	181.20
भारतीय व्यव <mark>सा</mark> य Indian Busin <mark>es</mark> s	1904.69	1618.94
विमानन (भारतीय) Aviation (Indian)	4.60	3.79
विमानन (विदेशी) Aviation (Foreign)	2.66	3.71
विदेशी आवक Foreign Inward	46.99	44.19
कुल Total	2186.54	1851.83

## शुद्ध प्रीमियम Net Premium



## शुद्ध दावे Net Claims



बीमाकार्य प्रचालन में समग्र हानि पिछले वर्ष के 229.53 करोड़ रुपये से बढ़कर इस वर्ष 334.89 करोड़ रुपये हुई। यह वृद्धि सहायक कंपनियों के स्तर पर होनेवाली हानियों और गुजरात भूकंप आदि जैसी कुछ बड़ी हानियों में आरोप्य थी।

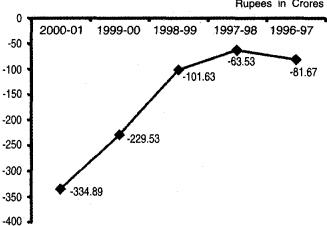
The overall loss in underwriting operations rose from Rs.229.53 crores in the previous year to Rs.334.89 crores in the current year. The rise was attributable to increase in the loss levels of the subsidiaries and certain major losses such as Gujarat Earthquake etc.

वर्ष के दौरान सूचित किए गए 5 करोड़ या उससे अधिक के लिए बड़े दावों के विवरण, अनुलग्नक। में दिए गए हैं।

Details of large claims for Rs.5 crores or more, intimated during the year, are given in Appendix I

### पिछले वर्षों 5 के लिए शुद्ध प्रीमियम की वृद्धि Underwriting Losses for the last 5 years





#### लाभ और हानि खातों का सारांश नीचे दिया गया है A summary of the Profit and Loss Account is given below

(करोड़ रुपयों में) (Rupees in Crores)

	2000-2001	1999-2000
राजस्व खाते से अंतरित लाभ/हानि (-) Profit/Loss(-) transferred from the Revenue accounts.	-334.89	(-)229.53
ब्याज, लाभांश और किराया (सकल) Interest, Divi <mark>d</mark> ends and Rents (gross)	715.05	649.61
अन्य निर्गम घ <mark>टाकर अन्य आय</mark> Other Outgo less Other Income	24.43	2.50
संदिग्ध ऋणों के लिए आरक्षित Reserve for Doubtful Debts	38.06	11.91
कर पूर्व लाभ Profit before Tax	317.67	405.67
स्त्रोत पर काटा गया आय कर और कर के लिए प्रावधान Income-tax Deducted at Source and Provision for tax	75.38	92.07
लाभ और हानि विनियोजन खाते में अंतरित शेष Balance transferred to Profit & Loss Appropriation Account	242.29	313.60

#### प्रस्तावित लाभांश

निदेशकों ने समीक्षाधीन वर्ष के अंतर्गत 20% की दर पर 43 करोड़ रु. का लाभांश घोषित किया। 4.39 करोड़ रु. का प्रावधान भी लाभांश पर कर के लिए रखे गए खाते में किया गया।

#### पूंजी और निधियां

31 मार्च, 2001 के अनुसार निगम की पूंजी और निधियां नीचे दिए गए विवरण के अनुसार रु. 3868.69 करोड़ रुपये थी।

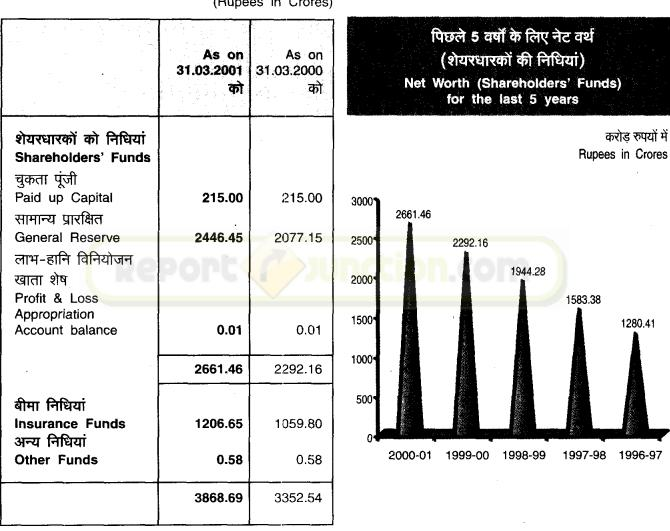
> (करोड़ रुपयों में) (Rupees in Crores)

#### PROPOSED DIVIDEND

The Directors recommend declaration of dividend at the rate of 20% for the year under review amounting to Rs. 43 crores. A provision of Rs 4.39 crores has also been made in the Accounts for tax on dividend.

#### **CAPITAL AND FUNDS**

Capital and Funds of the Corporation stood at Rs.3868.69 crores as on 31st March, 2001 as detailed below



#### परिसंपत्तियां

निगम की कुल परिसंपत्तियां 31 मार्च, 2001 की स्थिति के अनुसार 6540.66 करोड़ रुपये से बढ़कर 31 मार्च, 2001 की स्थिति के अनुसार 7773.29 करोड़ रु. हो गई है। इन परिसंपत्तियों का विविध वर्गों में विवरण और कुल परिसंपत्तियों में उनके प्रतिशत परिशिष्ट ॥ में दिए गए हैं

#### विमानन करोबार

वर्ष 2000-2001 के दौरान व्यवसाय की विमानन श्रेणी में सकल प्रत्यक्ष प्रीमियम आय 52.49 करोड़ रु. रही जो गत वर्ष 73.78 करोड़ रु. थी। यह कमी इंडियन एअरलाइन्स से 1999-00 के पूरे वार्षिक प्रीमियम के अलावा केवल दो तिमाहियों के प्रीमियम प्राप्त होने के कारण हुई। अतिरिक्त दो तिमाहियों की वसूली, जो कि 2000-01 में देय है, 1999-01 में यांगून में उसके एक एअरक्राफ्ट को हुई बड़ी हानि के कारण नहीं हो पाई। भारतीय आवक प्रीमियम 22.97 करोड़ रु. से 14.54 करोड़ रु. तक अनिवार्य अर्पण के कारण कम हुआ जो कि मुख्यत: सैटेलाइट बीमा प्रीमियम में कमी के कारण था। निगम के विदेशी आवक व्यवसाय पर प्रीमियम में 2.97 करोड़ रु. से 3.47 करोड़ रु. तक वृद्धि हुई और 2.34 करोड़ रु. से 2.66 करोड़ रु. तक वृद्धि पर शुद्ध प्रीमियम (पुन: अर्पण का शुद्ध) सार्वभौम विमानन बीमा मार्केट में वृद्धि दर को प्रतिबिंबित करता है। सकल आधार पर दावे पिछले वर्ष के 7.13 करोड़ रु. को दावों से इस वर्ष अच्छे है अर्थात 4.62 करोड़ रु. है। दावा अनुभव (पुन: अर्पण का शुद्ध) पिछले वर्ष के 6.38 करोड़ रु. की तुलना में इस वर्ष 3.71 करोड़ रु. है जो कि अच्छा है।

सामान्य विमानन पोर्टफोलिओ पर मार्केट प्रतिधारण में आयोजित किए गए अतिरिक्त हानि संरक्षण के कारण वर्ष के दौरान वृद्धि हुई। वर्ष के दौरान आयोजित मार्केट अधिशेष संधि, पुनर्बीमा आधार के लिए वैकल्पिक मार्केट पर निर्भरता को कम करती है।

### पुनर्बीमा

#### भारतीय कारोबार के लिए पुनर्बीमा कार्यक्रम

बाजार के लिए पुनर्बीमा कार्यक्रम की संरचना 2000-2001 के लिए इस प्रकार बनाई गई थी जिससे अपने देश में ही प्रीमियम का अधिकतम प्रतिधारण किया जा सके और न्यूनतम लागत पर अच्छी प्रतिभूतियों के साथ अधिकतम प्रतिधारण किया जाए और न्यूनतम लागत पर अच्छी प्रतिभूतियों के साथ अधिकतम सुरक्षा प्राप्त की जा सके। उद्योग के निवल मूल्य की वृद्धि को ध्यान में रखते हुए 2000-2001 में सभी वर्गों के लिए भारतीय बाजर प्रतिधारण में वृद्धि हुई।

#### **ASSETS**

Total assets of the Corporation increased from Rs.6540.66 crores as on 31<sup>st</sup> March, 2000 to Rs.7773.29 crores as on 31<sup>st</sup> March, 2001. Distribution of these assets into various classes and their percentages to total assets are given in Appendix II.

#### **AVIATION BUSINESS**

The Gross Direct Premium Income in the Aviation class of business for the year 2000-01 amounted to Rs.52.49 crores as against Rs.73.78 crores during the previous year. The decline was due to collection in 1999-00 of full annual premium instead of only two quarters' from Indian Airlines. The collection of additional two quarters' premium, which was due in 2000-01, was necessitated on account of a major loss to one of its aircraft at Yangon in 1999-00. The Indian inward premium out of obligatory cessions fell from Rs.22.97 crores to Rs.14.54 crores mainly due to reduction in satellite insurance premium. The foreign inward premium of the Corporation on gross basis increased from Rs.2.97 crores to Rs.3.47 crores and the net premium (net of retrocession) increased from Rs.2.34 to Rs.2.66 crores reflecting the rate increase in the global Aviation insurance market. The claims on gross basis at Rs.4.62 crores is better than the claims of Rs.7.13 crores during the previous year. The claims experience (net of retrocession) at Rs.3.71 crores is better than Rs.6.38 crores recorded previous year.

The market retention on the general aviation portfolio increased during the year on account of excess of loss protection arranged. Market surplus treaty arranged for the year reduced dependency on the facultative market for reinsurance support.

#### REINSURANCE

#### **Reinsurance Program for Indian Business**

The Reinsurance Program for the market for 2000-01 was designed to maximize retention of premium within the country by securing protection with good securities at minimum cost. Consequently, keeping also in view the increased net worth of the industry, the Indian Market retention was increased for all classes in 2000-01.